




For students who are renting a privet-market accommodation



You are an ongoing student You live in an apartment, furnished accommodation, a room You pay a rent You may be eligible for a housing allowance

GO TO THE CAF.FR WEBSITE TO ENTER YOUR ONLINE APPLICATION FOR HOUSING ALLOWANCE

You will first need to open a bank account in France. Remember to:

If you are a foreign student, before proceeding with your online housing allowance application, make sure you have the following documents available:

- Proof of your identity and civil status (national ID card or passport and birth certificate),
- if you are a European Union citizen: school certificate, copy of your European Health Insurance Card,
- if you are a student from a country outside the European Union: copy of your valid residence permit.
- Bank account details (RIB),
- · Amount of your resources,
- Proof of residence signed by your landlord (if this is requested at the end of the application).

Any supporting documents you have to provide will be listed on the last page of this online application form. You can send your supporting documents via email to the Mon Compte space on the caf.fr website, or via the Caf - Mon Compte smartphone application. Before beginning your online application, you can estimate the amount of your housing allowance in the heading "Les services en ligne: estimer vos droits".

IMPORTANT INFORMATION

- Apply for your housing allowance as soon as you enter the accommodation.
- The housing allowance entitlement will become active the month after you move in. For instance, if you move in September and you register your application straight away, you will start to receive housing allowance as of October. Your first housing allowance instalment will be paid between the 5th and 10th November.

September

Date of entry into the accommodation

October

Start date of entitlement to a Caf ALE

November

October ALE paid between 5th and 10th November.

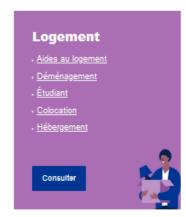


Bonjour, comment la Caf peut vous aider?

Quelle que soit votre situation nous pouvons vous aider











Que souhaitez-vous faire aujourd'hui?

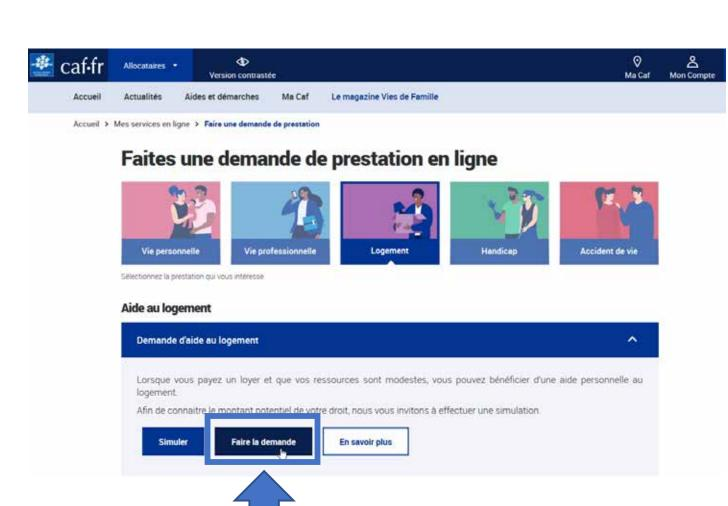




Click on the heading



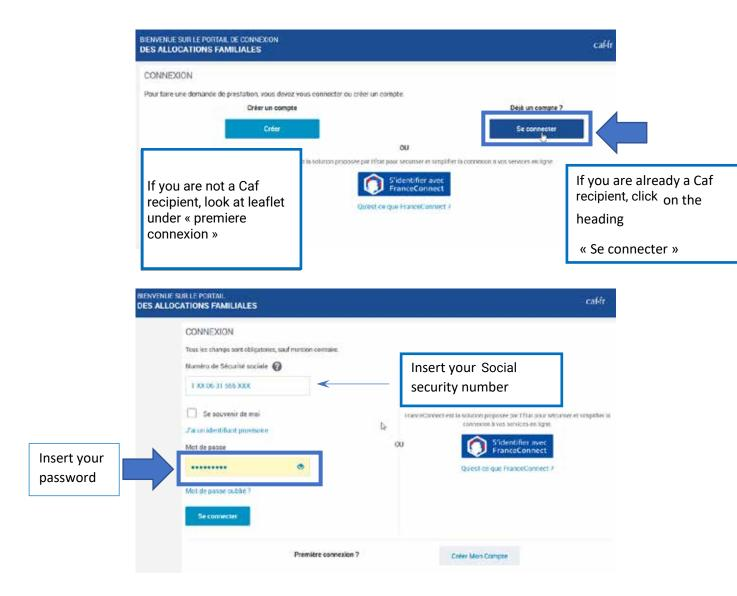
« Demander une prestation »





Click on the heading

« Faire la demande »



ESSENTIAL SUPPORTING DOCUMENTS

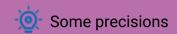
If you are a foreign student, before proceeding with your online housing allowance application, make sure you have the following documents available:

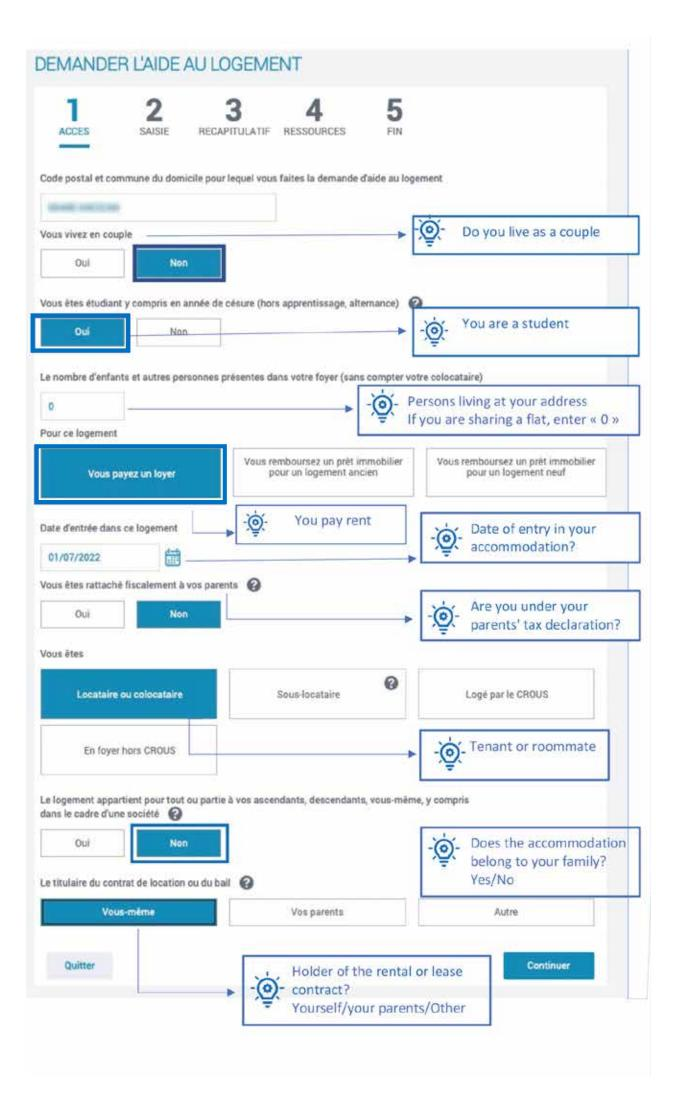
- Proof of your identity and civil status (national ID card or passport and birth certificate)
- if you are a European Union citizen: school certificate, copy of your European Health Insurance Card,
- if you are a student from a country outside the European Union: copy of your valid French residence permit.

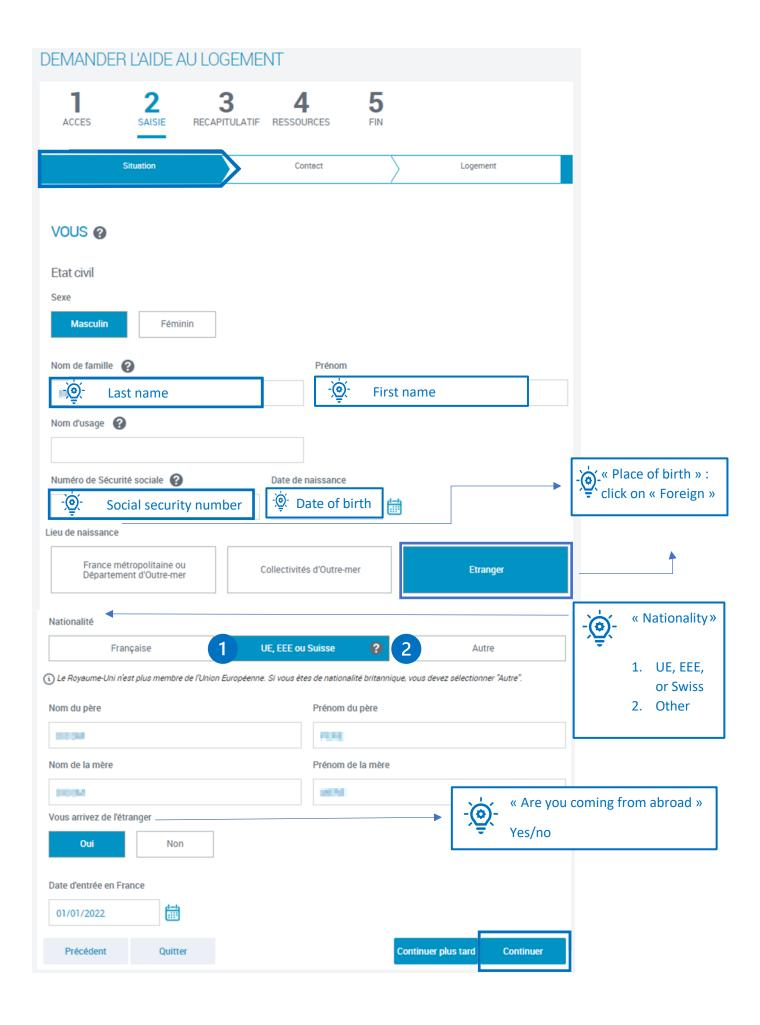
You can send your supporting documents via email to the Mon Compte space on the caf.fr website, or via the Caf - Mon Compte smartphone application

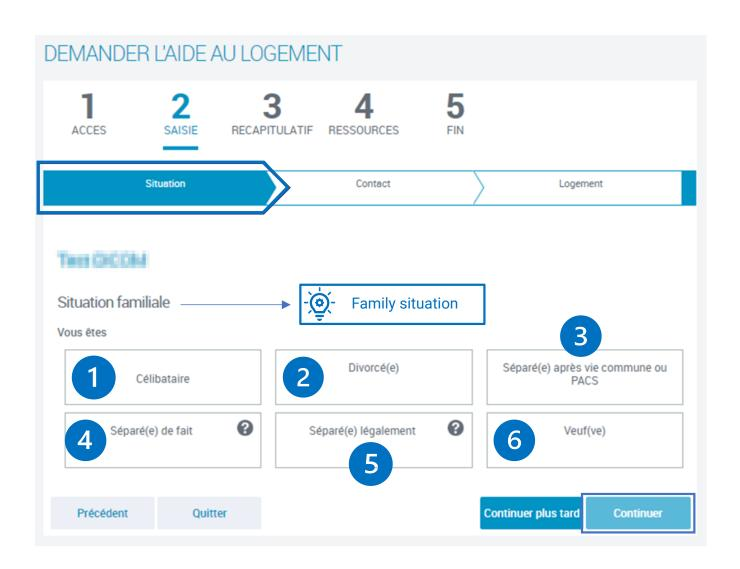
STEPS IN MANAGING YOUR ONLINE APPLICATION

Step 1 « ACCESS »
Enter all necessary information as requested

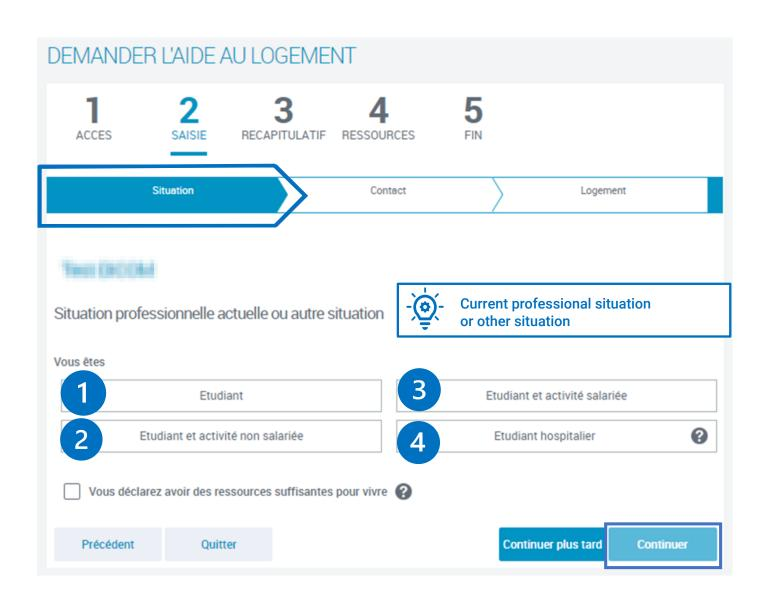














Are you

- 1. Student
- 2. Student and employed
- 3. Student and self-employed
- 4. Hospital student

Step 2 « Data entry » Enter the information on your situation. Your contact details, your ressources and your accommodation

DEMANDER L'AIDE AU LOGEMENT

ACCES

RECAPITULATIF

RESSOURCES



Cette demande vous prendra environ 20 minutes



Pour calculer votre droit, nous avons récupéré vos ressources nettes imposables auprès des Impôts, de votre employeur et des organismes sociaux mais la CAF ne peut pas récupérer automatiquement certaines ressources que vous devez déclarer.

Avant de commencer, vous avez besoin des éléments suivants :

- Attestation du CROUS disponible sur le service Cité-U de votre Crous accessible depuis le portail « Mes services »;
- En l'absence de numéro de sécurité sociale vos derniers revenus sur une période d'un an;
- Montant de la pension alimentaire versée ou reçue, frais réels / professionnels déclarés l'année précédente;
- Pour les travailleurs indépendants vos deux derniers avis d'impositions;
- . En cas de patrimoine supérieur à 30 000 euros vos relevés de comptes, l'avis d'imposition, taxe d'habitation, taxes foncières;
- Relevé d'identité bancaire ou postal.



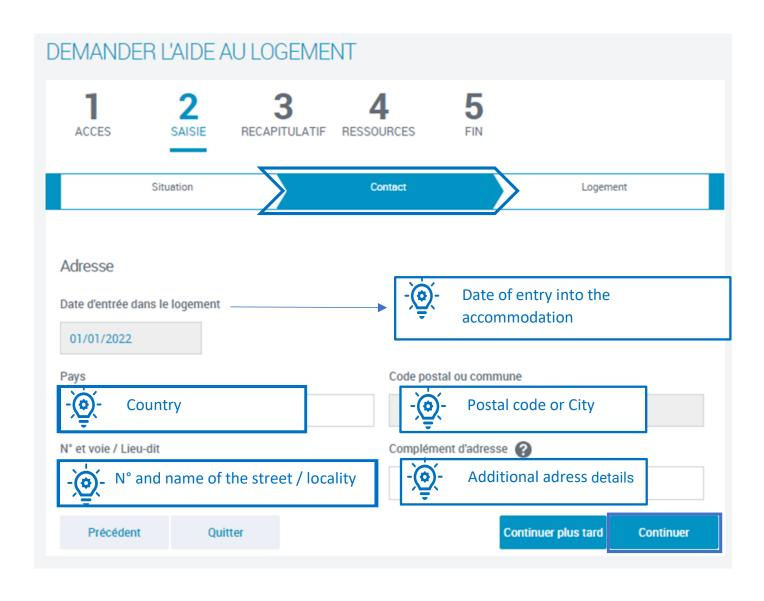
En fin de démarche, vous aurez

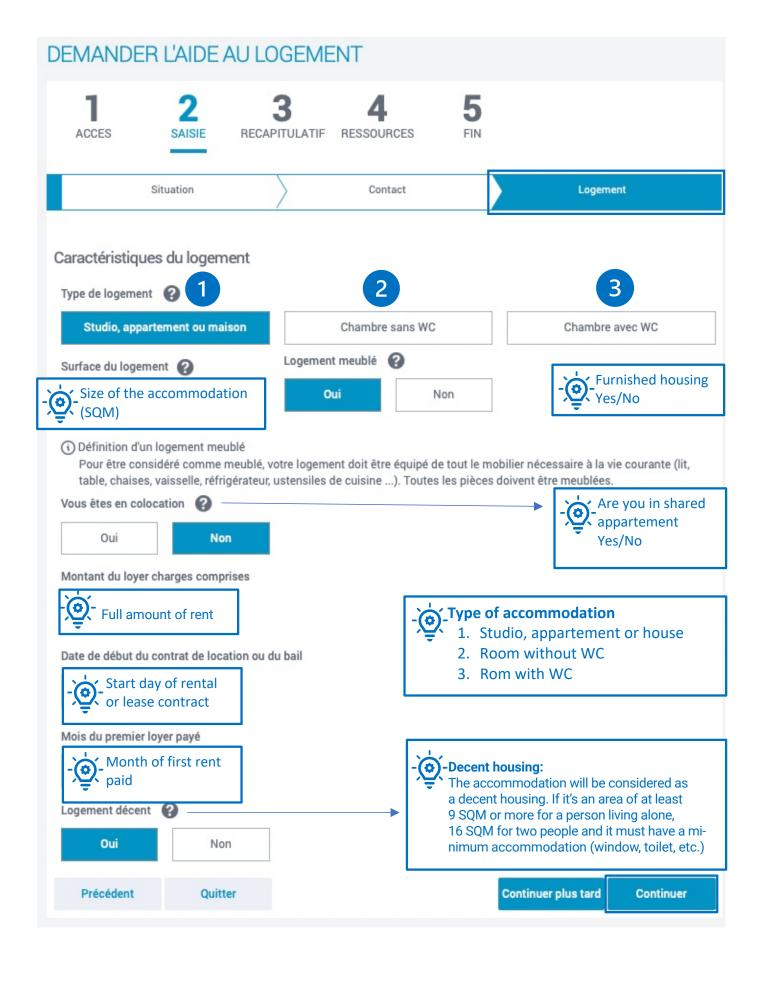
- · le récapitulatif des informations saisies ;
- si besoin, la liste des pièces justificatives à fournir plus tard.

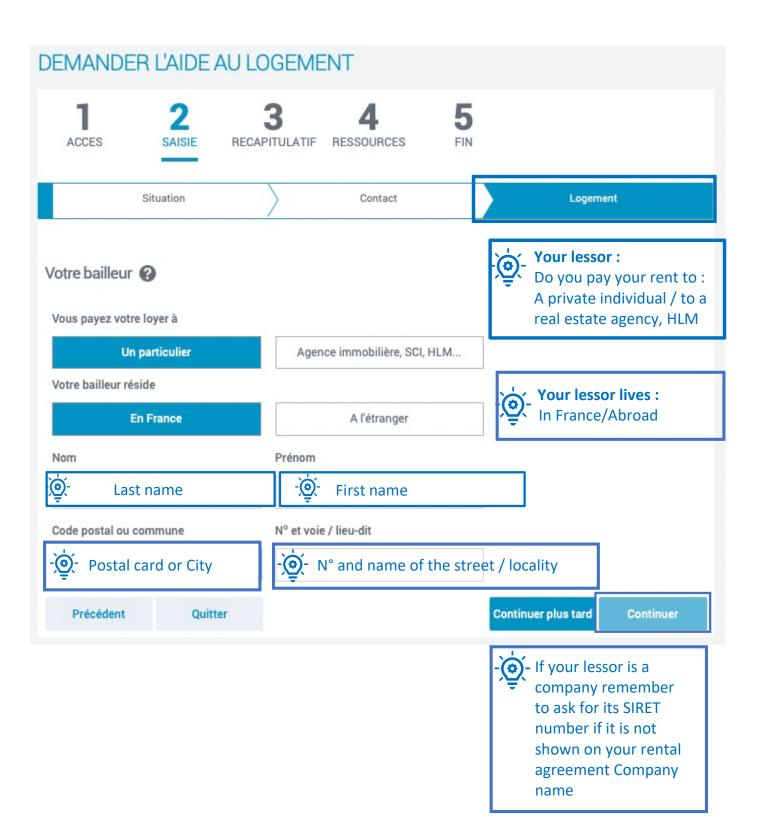
Quitter

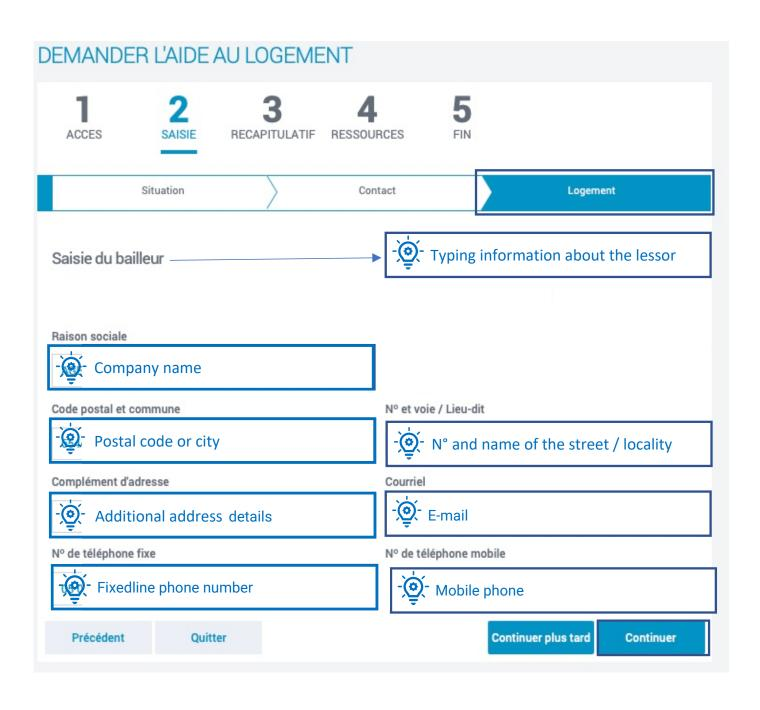
Continuer plus tard

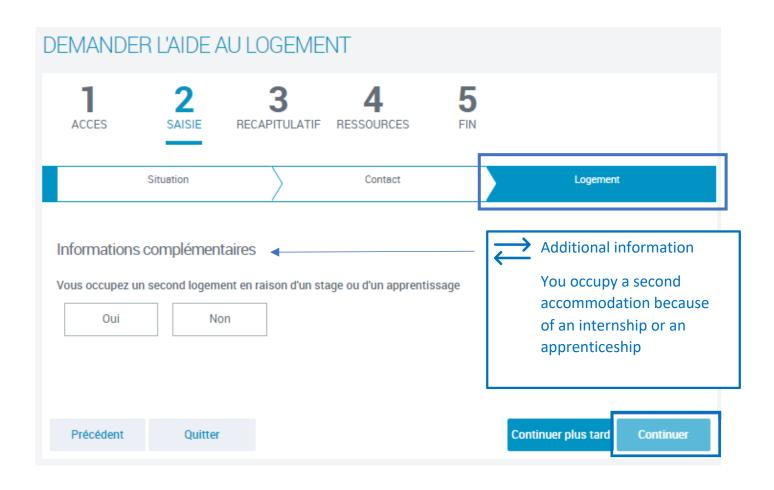
Continuer



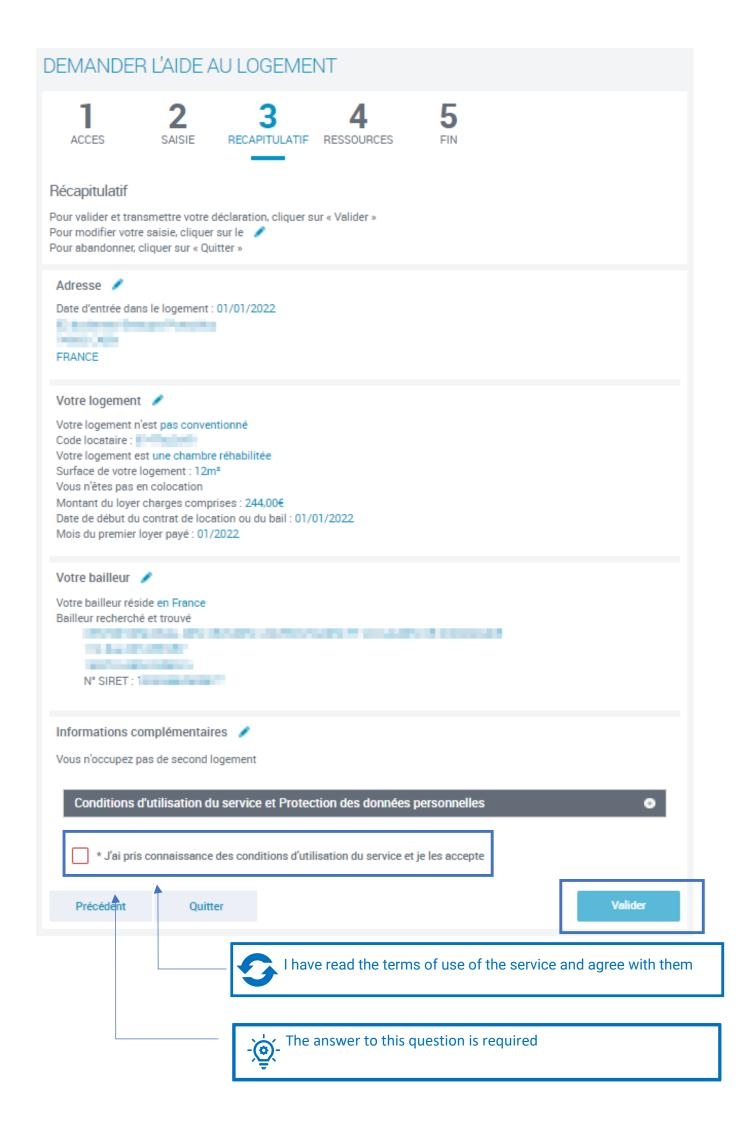








DEMANDER L'AIDE AU LOGEMENT RECAPITULATIF RESSOURCES ACCES Récapitulatif Pour valider et transmettre votre déclaration, cliquer sur « Continuer » Pour modifier votre saisie, cliquer sur le 🧪 Pour abandonner, cliquer sur « Quitter » Vous êtes locataire et vous payez un loyer pour votre résidence principale Vous êtes rattaché(e) fiscalement à vos parents Vos parents ne sont assujettis ni à l'Impôt de Solidarité sur la Fortune, ni à l'Impôt sur la Fortune Immobilière Vous êtes logé(e) par le CROUS Team DECOMA Etat Civil 🧪 Monsieur Date de naissance : 22/02/1999 Numéro de Sécurité sociale : Non communiqué Lieu de naissance : ITALIE MILAN Nationalité : UE, EEE ou Suisse Nom et prénom du père : Nom et prénom de la mère : Test DICOM arrive de l'étranger Date d'entrée en France : 01/01/2022 Test ne réside pas à l'étranger Situation familiale 🧪 : Célibataire Situation professionnelle 🧪 Situation Actuelle est étudiant(e) et n'est pas boursier(e) déclare des ressources suffisantes pour vivre Continuer Quitter Précédent



DEMANDER L'AIDE AU LOGEMENT 1 2 3 4 5 ACCES SAISIE RECAPITULATIF RESSOURCES FIN Après vérification de votre situation, nous connaissons déjà vos ressources. Vous pourrez aller les consulter sur « Mon Compte » , dans la rubrique « Consulter mes ressources » dès que votre demande sera prise en compte. Quitter Continuer plus tard Suivant



