

BIENVENUE DANS LE PORTAIL DE CONNEXION
DES ALLOCATIONS FAMILIALEScaf.fr gri
pa

CONNEXION

Tous les champs sont obligatoires, sauf mention contraire.

Numéro de Sécurité sociale ?

☐ Se souvenir de moi[J'ai un identifiant provisoire](#)

Mot de passe

[Mot de passe oublié ?](#)[Se connecter](#)

OU

FranceConnect est la solution proposée par l'État pour sécuriser et
simplifier la connexion à vos services en ligne.[Qu'est-ce que FranceConnect ?](#)

Le tuto détaillé de la «nouvelle connexion à mon compte» est en ligne dans la rubrique « Mon compte »

MES PAIEMENTS ET MES DROITS

Mon dernier paiement
le 02/10/2020
173 €
Voir le détail >

Mes paiements et droits >


Mes attestations >


Mes ressources >


Mon quotient familial ⓘ : **87€**

 Télécharger mon relevé de compte de septembre

MES DÉMARCHES


Suivre mes démarches


Déclarer un changement


Simuler ou demander une prestation

LA CAF M'INFORME

MON PROFIL

Je suis célibataire.


Je suis étudiant depuis le 1 août 2020.


Mon adresse:
FRANCE

Mon adresse courriel :

Mon téléphone :

Consulter ou modifier


Besoin d'aide ou de conseils concernant vos allocations.
Contactez ma Caf


Mois par mois, les dates à retenir.
Mon agenda

**2 accès disponibles
pour déclarer
une grossesse**

<input type="checkbox"/> SITUATION FAMILIALE MME née le 23 juillet en vie maritale (concubinage) depuis le 1 janvier Avec MR né le 3 septembre	<input type="checkbox"/> SITUATION PROFESSIONNELLE OU AUTRE SITUATION MME Activité Salariée Depuis le 7 mars MR Activité Salariée Depuis le 22 avril
<input type="checkbox"/> ENFANT(S) ET AUTRE(S) PERSONNE(S) <div></div>	
<input type="checkbox"/> DÉCLARER UNE GROSSESSE	<input type="checkbox"/> DÉCLARER UNE NAISSANCE
<input type="checkbox"/> ADRESSE FRANCE Depuis le 1 janvier 2014	<input type="checkbox"/> ADRESSE COURRIEL ET TÉLÉPHONE(S) Courriel : Téléphone 1 : Téléphone 2 : A communiquer
<input type="checkbox"/> COORDONNÉES BANCAIRES Titulaire(s) du compte : Mme IBAN : XXXX XXXX XXXX XXXX XXXX XXXX 197 BIC : CMCIFR2A	
<div>Modifier</div>	

Déclaration de grossesse

Votre médecin a réalisé le 1er examen prénatal et a confirmé votre grossesse

Oui

Non



Vous ne pouvez pas déclarer votre grossesse sans avoir réalisé un examen prénatal. Merci de consulter votre médecin.

Votre médecin vous a remis le certificat du 1er examen prénatal

Oui

Non

Il n'est donc **plus nécessaire** dans ce cas,
de **transmettre** la **déclaration de grossesse « papier »**



Votre médecin a déclaré votre grossesse à la Caisse Primaire d'Assurance Maladie.
Inutile de refaire cette démarche, la Caf l'a prise en compte.

Si 1 ou les 2 réponses sont négatives, il est impossible de continuer la déclaration en ligne

1

2

3

4

MON PROFIL

GROSSESSE

RÉCAPITULATIF

FIN

Déclaration de grossesse

Votre médecin a réalisé le 1er examen prénatal et a confirmé votre grossesse

Oui

Non


Votre médecin vous a remis le certificat du 1er examen prénatal

Oui

Non


Date de début de grossesse

jj/mm/aaaa



Date du 1er examen prénatal

jj/mm/aaaa



Nombre d'enfants conçus

-

1

+

Coordonnées du médecin ou de la sage-femme ayant effectué l'examen prénatal

Nom

Téléphone

Quitter

Continuer

Ces informations sont indiquées sur le certificat du 1^{er} examen prénatal remis par le médecin

Indiquer le nombre d'enfant attendu (2 pour des jumeaux, 3 pour des triplés...)

Récapitulatif

Votre déclaration de grossesse

Date de début de grossesse : 01/04/2017

Date de 1er examen prénatal : 09/08/2017

Nombre d'enfants conçus : 2

Médecin ou sage-femme ayant pratiqué l'examen prénatal :

Téléphone : 04 68

Conditions d'utilisation du service et Protection des données personnelles

☐

* J'ai pris connaissance des conditions d'utilisation du service et je les accepte

Quitter

Valider

DÉCLARATION DE GROSSESSE

1

MON PROFIL

2

GROSSESSE

3

RECAPITULATIF

4

FIN

PIECES JUSTIFICATIVES

Pour finaliser votre déclaration, nous avons besoin du document suivant :

Certificat médical de 1er examen prénatal.



**Si vous souhaitez joindre le certificat médical « plus tard »,
le TUTO « joindre un document » vous détaillera la procédure**

DÉCLARATION DE GROSSESSE

1

MON PROFIL

2

GROSSESSE

3

RECAPITULATIF

4

FIN

Document(s) à transmettre

Pour un document [de bonne qualité](#) recto verso ou composé de plusieurs pages, merci de joindre toutes les pages nécessaires.
Seuls les documents au format png, jpg, jpeg, gif ou pdf sont acceptés.
Le poids de chaque document ne doit pas dépasser 5 Mo.

Pour le dossier

Pièce justificative de déclaration de grossesse

Transmettre la pièce mentionnée ci-dessous :

Déclaration de grossesse

Joindre le document

Annuler

Valider

Vous allez nous transmettre le ou les document(s) suivant(s) :

Pour le dossier

- Déclaration de grossesse



Modifier



Je certifie sur l'honneur l'exactitude des renseignements déclarés et l'authenticité des documents fournis. Je confirme être en possession des originaux des pièces transmises et m'engage à les mettre à disposition de la Caf si nécessaire.

Annuler

Valider

Pour consulter les documents au format pdf, vous devez disposer du logiciel Adobe Reader sur votre machine. Pour télécharger ce logiciel gratuitement, cliquez sur l'icône.



Aide